



## EPOC年次総会のご案内

日時：5月20日（日）15：30～17：00

場所：江別情報図書館2階 デモ展示室

上記日程にて、年次総会を行いますので、多数ご参加いただきたいと思います。尚、総会の準備等もあり、4月20日に「アンケートはがき」を送付いたしますので、総会への出欠確認、新年度への会員継続確認と皆様方のご意見、要望等を記載して、**5月5日必着**にてご返送願います。皆様方のご意見を取り上げ、EPOCの活動の指針にしたいと考えています。

又、総会の質疑応答に関しては、大局的見地に立っての発言をお願いします。

### 総会後の懇親会

例年と同じく、総会後の懇親会を下記要領にて開催致しますので、多数の方々に参加され、新年度に向けての抱負を語りあい、楽しい一夜を過ごされては如何でしょうか？。

- 日時 5月20日（日）17：30～
- 場所 居酒屋「いろは」（野幌57-2 第2高関ビル1F）  
TEL 011-382-1689
- 費用 割り勘



# 部活動予定

4月

1 日 (日)	13:00～	●幹事会・情報図書館ボランティア室
4 日 (水)	13:00～16:00	●シニア部会・大麻えぼあ会場
8 日 (日)	13:00～16:00	●Excel 2010基礎講座・情報図書館
1 2 日 (木)	10:00～16:00	●アーカイブ部会・セラミックセンター
1 3 日 (金)	13:00～14:50	●シニア部会・情報図書館
1 4 日 (土)	10:15～12:00	●DCE・情報図書館
	13:00～14:50	●会員への講習会・情報図書館
	15:00～17:00	●オフィス部会・情報図書館
1 7 日 (火)	13:00～16:00	●シニア部会・野幌公民館
2 6 日 (木)	10:00～16:00	●アーカイブ部会・セラミックセンター
2 8 日 (土)	10:15～12:00	●学習部会・情報図書館
	13:00～14:50	●サムデイ・情報図書館
	15:00～17:00	●オフィス部会・情報図書館

2 日 (水)	13:00～16:00	●シニア部会・大麻えぼあ会場
1 0 日 (木)	10:00～16:00	●アーカイブ部会・セラミックセンター
1 1 日 (金)	13:00～14:50	●シニア部会・情報図書館
1 2 日 (土)	10:15～12:00	●DCE・情報図書館
	13:00～14:50	●会員への講習会・情報図書館
	15:00～17:00	●オフィス部会・情報図書館
1 3 日 (日)	13:00～16:00	●word初級・情報図書館
1 5 日 (火)	13:00～16:00	●シニア部会・野幌公民館
2 0 日 (日)	15:30～17:00	●2012度総会・情報図書館デモ展示室
2 4 日 (木)	10:00～16:00	●アーカイブ部会・セラミックセンター
2 6 日 (土)	10:15～12:00	●学習部会・情報図書館
	13:00～14:50	●サムデイ・情報図書館
	15:00～17:00	●オフィス部会・情報図書館

5月

尚、行事予定に関しては、変更がある場合がありますので、EPOCのホームページの行事予定を閲覧して下さい。(http://e-epoc.skr.jp/)

## 新入会員ご紹介

佐藤 由紀子さん 江別市向ヶ丘

★ ハガキに写真や文章を自由に入れたり、ポスター作りやワード、エクセルも使いこなせたいです。宜しくお願い致します。電子メールもまだまだ出来ませんので自由に出来るようになりたいです。(自宅のパソコンはVista)

# 部活動報告



## オフィス部会

情報図書館  
15:00～17:00

平成23年度 第19回 3月10日(土)  
講師 猪股 嘉治さん 参加者10名  
学習内容 家計簿  
3/10は家計簿の最終日の予定でしたが、一部合計が合わない点があったのでもう少し行います。


平成23年度 第20回 3月24日(土)  
講師 藤倉万里子さん 参加者14名  
学習内容 PhotoShop9  
PhotoShop9で雨模様のCDジャケットを作りました。  
今年度は今日で終わりました。4月からは皆さんの意見も聞きながら、新しい気持ちでレッスンして行きたいと思っています。



## シニア部会

日付	時間	場所
3月7日(水)	13:00～16:00	大麻えばあ会場
3月9日(金)	13:00～14:50	情報図書館
3月20日(火)	13:00～16:00	野幌公民館

シニア部会参加の皆様には、当日何をしたいのか、何を教えて欲しいのか、予め決めておいて頂いて、時間を有効に活用しましょう。



## DCE

情報図書館  
10:15～12:00

3月10日(土)  
世話人 小池美津子さん 参加者14名  
内容 : ・デジカメの写真をパソコンに取り込むには?  
・フォルダを作成し、そのフォルダに写真を保存  
・写真の移動の仕方とフォルダの削除の方法

次回までの課題 : ファイルを一定のフォルダに移動するには?  
次回開催日時 : 4/14 10:15～12:00



## サムデイ

情報図書館  
10:15～12:00

3月24日(土)  
世話人 小池美津子さん 参加者19名  
内容 : ・Wordで何が出来るかな?  
・Wordを起動  
・Wordの画面構成確認  
・表示モードの確認  
・練習問題  
次回開催日時 : 4/28 13:00～14:50



## アーカイブ部会

セラミックアートセンター  
デジタル化作業 10:00～16:00  
3月8日(木) 3月22日(木)



## 「パスワードリセットディスクの作成」 Windows7 操作

パスワードを設定しておく、パソコンの起動時にパスワードの入力が必要になり、他人に勝手にパソコンを使われる危険が減りますが、パスワードを忘れると、自分自身がパソコンを使えなくなるので、事前の予防策の方法として「パスワードリセットディスクの作成」をして、パスワードを新たに入力する方法を説明します。

作成されるファイルは数キロバイトなので、小容量のUSBメモリを利用します。

### ■ パスワードリセットディスク作成

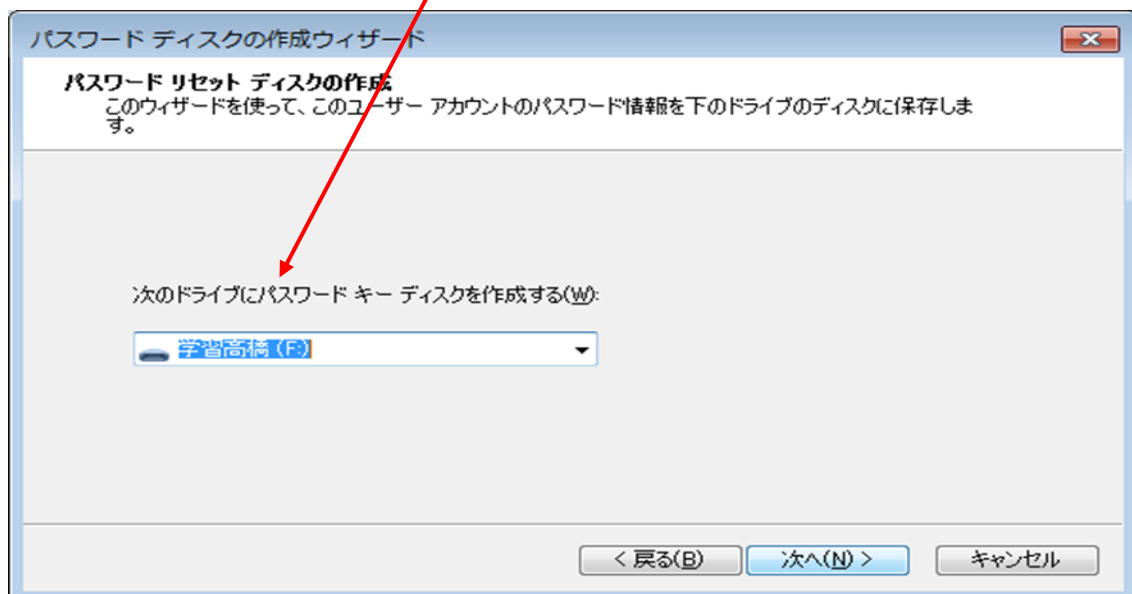
- ① スタート→「ユーザーの図形」をクリック



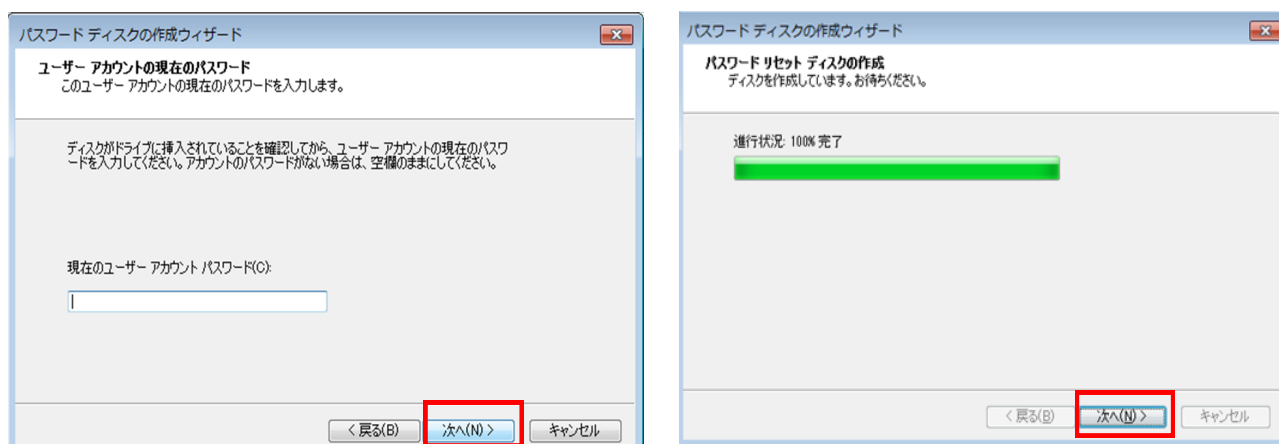
- ② 「ユーザーアカウント」画面が表示される→「パスワードリセットディスクの作成」をクリック



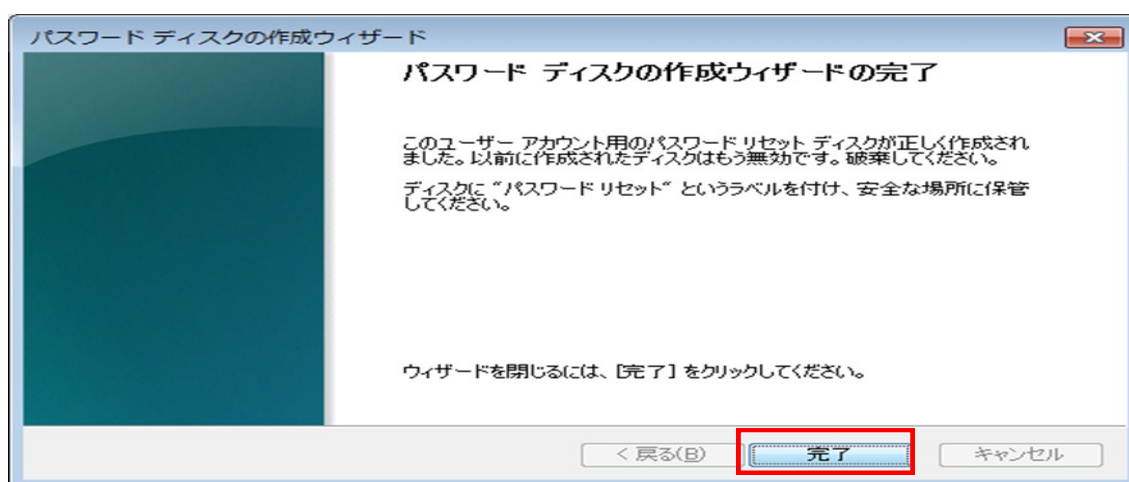
- ③ 「パスワードディスクの作成ウィザード」画面が表示される→USBをパソコンに挿入→次のドライブにパスワードディスクを作成するの下にUSBメモリ名が表示される。



- ④ 下記画面が表示され、USBにリセットディスクが作成される。  
パスワードは入力しなくてよい。次へを選択し完了する。



- ⑤ 完了クリックして終了



## ■ パスワードの作成 (パソコン本体に)

- ① スタート→「ユーザーの図形」クリック    ② 「ユーザーアカウント」画面が表示される→  
③ 「アカウントのパスワード作成」クリック



④ パスワードを入力し終了します。



## ■パスワードのリセット (パスワードを忘れた時)

ログオン画面でそのまま「ENTER」キーを2回押すと「パスワードのリセット」表示される。

これをクリックしてリセットディスクを使う。使用したU S Bメモリをパソコンに挿入する。



後は「パスワードのリセット」をクリックし、画面の表示に基づいて操作する。

- ① パスワードリセットウィザードの開始→次へ
- ② パスワードリセットディスクの挿入→パスワードのリセットウィザード画面が表示される。
- ③ 新しいパスワード入力→パスワードリセットウィザード終了→完了
- ④ 新しいパスワードがリセットされた。
- ⑤ 再度ログオン画面で、今作ったパスワードを入力する。

(高橋 晃 記)

## 編集後記



4月は、1年の4番目の月であり花の盛りに諸島さえずる春たけなわの月である。

旧暦4月を卯月（うづき）と呼び、現在では新暦4月の別名としても用いる。

卯月の由来は、卯の花が咲く月「卯の花月（うのはなづき）」を略したものというのが定説となっている。しかし、卯月の由来は別にあって、卯月に咲く花だから卯の花と呼ぶのだとする説もある。

日本では、新年度または新学期の時期として有名であり、学校・官公庁・会社などでは当月に入社式・入学式が行われ、前月の3月と同様に慌しくなる。世帯数や人口は少ないが、「卯月」という姓（名字）も存在する。4月は毎年7月と同じ曜日で始まり、閏年には1月とも同じとなる。

E p o c も新たに出発する月であり、前を向いて一步一步前進して行きましょう。

(高橋 晃 記)

